LABORAL KUTXA KONPROMISO FI

2020ko lehen hiruhilekoko txostena

CNMVko erregistro-zenbakia: 4884

Kudeatzailea: CAJA LABORAL GESTION, S.G.I.I.C., S.A. **Gestorearen taldea:** CAJA LABORAL POPULAR COOP. DE CR **Auditorea:** PRICEWATERHOUSECOOPERS S.

Gordailuzaina: CAJA LABORAL POPULAR COOP. DE CRE **Gordailuzainaren taldea:** CAJA LABORAL POPULAR COOP. DE CR **Gordailuzainaren ratinga:** BBB+ (Fitch)

Konpartimentudun fondoa: Ez **Erregistro-data:** 2015/07/03an

Txosten hau eta aldizkako azken txostenak bide telematikoen bitartez daude erabilgarri www.laboralkutxa.com
Bezeroek IKE-ei buruz egiten dituzten kontsultak hemen argituko ditu erakunde gestoreak:

Helbidea: Jose Maria Arizmendiarrieta, 5-3 20500 - Arrasate/Mondragón Guipuzcoa **Telefonoa:** 943790114

Helbide elektronikoa: FondosdeInversion@laboralkutxa.com

Era berean, bezeroarentzako arreta-departamentu bat duzu, kexak eta erreklamazioak bideratzeko. CNMVk ere Inbertitzailearen Arreta Bulegoa jartzen dizu eskura, 902 149 200 telefono-zenbakian eta inversores@cnmv.es helbide elektronikoan.

1. Inbertsio-politika eta izendapen-dibisa

Kategoria

Inbertsio-bokazioa: EURO ERRENTA ALDAKOR MISTOA.
Arrisku-profila: 4 (1etik 7ra bitarteko eskala baten)

Deskribapen orokorra

Inbertsio politika:Fondo Etikoa.
Gestioaren erreferentzia honako indize hauen errentagarritasuna izango da: % 60 MSCI EMU net total return (MSDEEMUN) indizea + % 40 Bloomberg Barclays Series-E Spain Govt 1-5 Yr Bond indizea. Erreferentzia hauek informazio edo konparazio helburuarekin hartzen dira soilik.
Fondoak sozialki arduratsuak diren kriterioak aplikatzen ditu. Zorroan egongo diren jaulkitzaileak aukeratzeko orduan, ohiko finantza-analisiaz gain, konpañia bakoitzak ingurumena, enpresaren gobernamendu eta giza alorretan duen jarduera kontuan hartuko dira.
Bere esposiziotik %30 eta %75 tartean errenta aldakorrean izango da, eta ez du kapitalizazio jakin batean jardungo, gainerakoa errenta finkoa publikoa nahiz pribatua izango da (gordailuak barne %20raino). Aktiboen jaulkitzaileak eta merkatuak ELGAkoak izango dira funtsean. Fondoak bere ondarearen % 100eraino inbertitu ahal izango du beste IKE-etan.
Fondoaren zorroan dauden aktibo guztiek ISR irizpideak bete beharko dituzte.
Zor publikoan eginiko inbertsioak, NBEk eratutako giza garapenerako indizean maila oso altua duten herrialdeetan egingo dira.
Ondarearen % 35etik gora inbertitu ahalko da Europar Batasuneko kide den estatu baten edo autonomia-erkidego baten baloreetan.

Tresna deribatuetako eragiketak

Fondoak, konpromisoaren metodologia erabiliko du finantza tresna deribatuei dagozkien merkatu arriskua neurtzeko.

Deribatuen merkatu antolatuetan negoziatutako finantza-tresnekin jardun ahal izango da estaldura- eta inbertsio-helburuetarako, eta deribatuen merkatu antolatuetan negoziatzen ez diren finantza-tresnekin ere egin ahal izango dira eragiketak, estaldura- eta inbertsio-helburuetarako. Eragiketak egiteko modu horrek, baina, arriskuak ditu; izan ere, estaldura perfektua ez izatea gerta liteke, palanka-efektua eragiten dutelako eta konpentsazio-ganberarik ez dagoelako.
Informazio-liburuxkak inbertsio-politikari buruzko informazio zehatzagoa jasotzen du.

Izendapen-dibisa

EUR

2. Datu ekonomikoak

2.1.a) Datu orokorrak (Akzioak)

Informazio eskuragarririk ez dagoenean, gelaxkak zuri ageriko dira

	Oraingo aldia	Aurreko aldia
Egungo partaidetza kopurua	1.641.915,86	1.360.903,09
Egungo partaide kopurua	1.010	847
Egungo partaidetzagatik banatutako mozkin gordinak (EUR)		

Gutxieneko inbertsioa (EUR)	60

2.1.b) Datu orokorrak (Ondarea/Likidazio-balioa)

Data	Aldiaren amaierako ondarea (Milaka EUR)	Aldiaren amaierako likidazio-balioa EUR (*)
Txostenaren aldia	9.825	5,9839
2019	9.459	6,9502
2018	4.723	6,0215
2017	4.200	6,4254

2.1.b) Datu orokorrak (Komisioak)

Aldian batez besteko ondarearen gainean kobratutako komisioak

Gestio-komisioa							
Benetan kobratutako %-a						Kalkulu-oinarria	Inputazio-sistema
Aldia			Metatua				
ondarearen gain	emaitzen gain	Guztira	ondarearen gain	emaitzen gain	Guztira		
0,40		0,40	0,40		0,40	Ondarea	

Gordailuzain-komisioa		
Benetan kobratutako %-a		Kalkulu-oinarria
Aldia	Metatua	
0,02	0,02	Ondarea

2.1.b) Datu orokorrak (Biraketa/Errentagarritasuna)

	Uneko aldia	Aurreko aldia	Uneko urtea	2019 urtea
Zorroaren errotazio-indizea	0	0	0	0,09
Likideziaren batez besteko errentagarritasuna (% eguner	0	0	0	0

OHARRA: Aldia hiruhilekoa edo seihilekoa izan daiteke, dagokionaren arabera. IKEaren likidazio-balioa egunero zehazten ez bada, azken datu erabilgarria hartuko da errentagarritasuna eta ondarea zehazteko.

2.2 Portaera

Informazio eskuragarririk ez dagoenean, gelaxkak zuri ageriko dira.

A) Indibiduala

Errentagarritasun (% urtekotu Gabe)

	Metatua	Hiru hilean behingoa				Urteko			
	Uneko urtea	Azken Hiruhil.(0)	Hiruhil.-1	Hiruhil.-2	Hiruhil.-3	2019	2018	2017	2015
Errentagarritasun	-13,90	-13,90	2,16	1,86	3,98				

Likidazio-balioak, eta beraz errentagarritasunak, ez du aintzat hartzen partaideari kobratu beharreko emaitzen gaineko gestio-komisioaren eragina.

Muturreko errentagarritasunak (i)	Uneko hiruhilekoa		Azken urtea		Azken 3 urteak	
	%	Data	%	Data	%	Data
Gutxienezko errentagarritasuna (%)	-7,26	12-03-2020	-7,26	12-03-2020		
Gehienezko errentagarritasuna (%)	4,96	24-03-2020	4,96	24-03-2020		

(i) Eskatutako aldiaren gutxieneko antzinatasuna duten klaseetarako soilik jakinarazten da, eta betiere haren bokazio inbertitzailea aldatu ez bada.
Elkarren segidako bi likidazio-balioren arteko gehieneko eta gutxieneko errentagarritasunen berri ematen du. Likidazio-balioa egunean behin kalkulatzen da.. Gogoratu aurreko errentagarritasunek ez dutela etorkizuneko errentagarritasunik bermatzen. Aldian inbertsio-politika homogeneoari eutsi bazaio soilik jakinarazten da.

Arrisku-neurriak (%)

	Metatua	Hiru hilean behingoa				Urteko			
	Uneko urtea	Azken Hiruhil.(0)	Hiruhil.-1	Hiruhil.-2	Hiruhil.-3	2019	2018	2017	2015
Hegakortasuna (ii):									
Likidazio-balioa	26,82	26,82	6,85	7,60	6,65				
Ibex-35	49,79	49,79	13,00	13,19	11,14				
Letra Tesoro 1 año	0,45	0,45	0,37	0,22	0,11				
BENCHMARK LK KONPROMISO	27,46	27,46	0,36	0,57	0,41				
VaR historikoa (iii)	5,49	5,49	4,08	4,23	4,38				

(ii) Hegakortasun historikoa: balore batek aldi batean duen arriskua adierazten du; zenbat eta hegakortasun handiagoa, orduan eta arrisku handiagoa. Erreferentzia batzuen hegakortasuna ematen da konparazio gisa. Inbertsio -politika homogeneoa duten aldietarako soilik ematen da hegakortasunari buruzko informazioa.
(iii) VaR historikoa: Hilabetean gehienez zenbat gal litekeen adierazten du, % 99ko konfiantza-mailarekin, IKEak azken 5 urteotan izan duen portaera errepikatuko balitz. Erreferentzia-aldiaren bukaerako datua da.

Gastuak (% s/batez besteko aktiboa)

Metatua	Hiru hilean behingoa				Urteko			
Uneko urtea	Azken Hiruhil.(0	Hiruhil.-1	Hiruhil.-2	Hiruhil.-3	2019	2018	2017	2015
0,43	0,43	0,44	0,45	0,45	1,78	1,82	1,83	1,99

Erreferentzia-aldian egindako gastu zuzenak hartzen ditu barne: gestio-komisioa, gordailuzain-komisioa, auditoretza, banku-zerbitzuak eta gainerako gestio korronteko gastuak, aldiko batez besteko ondarearen gaineko ehunekotan. Funtsak / aktiboaren% 10 baino gehiago inbertituko duten beste funtsak ere barne dira sortutako zeharka inbertsioak, hala nola, harpidetza -tasak eta amortizazio barne eratorritako kostuak partaidetzen kasuan. Ratio honek ez du barne kudeaketa emaitza edo transakzio kostuak balore Negoziazio on kuota.

Grafikoa: azken 5 urteetan likidazioa balioa bilakaera

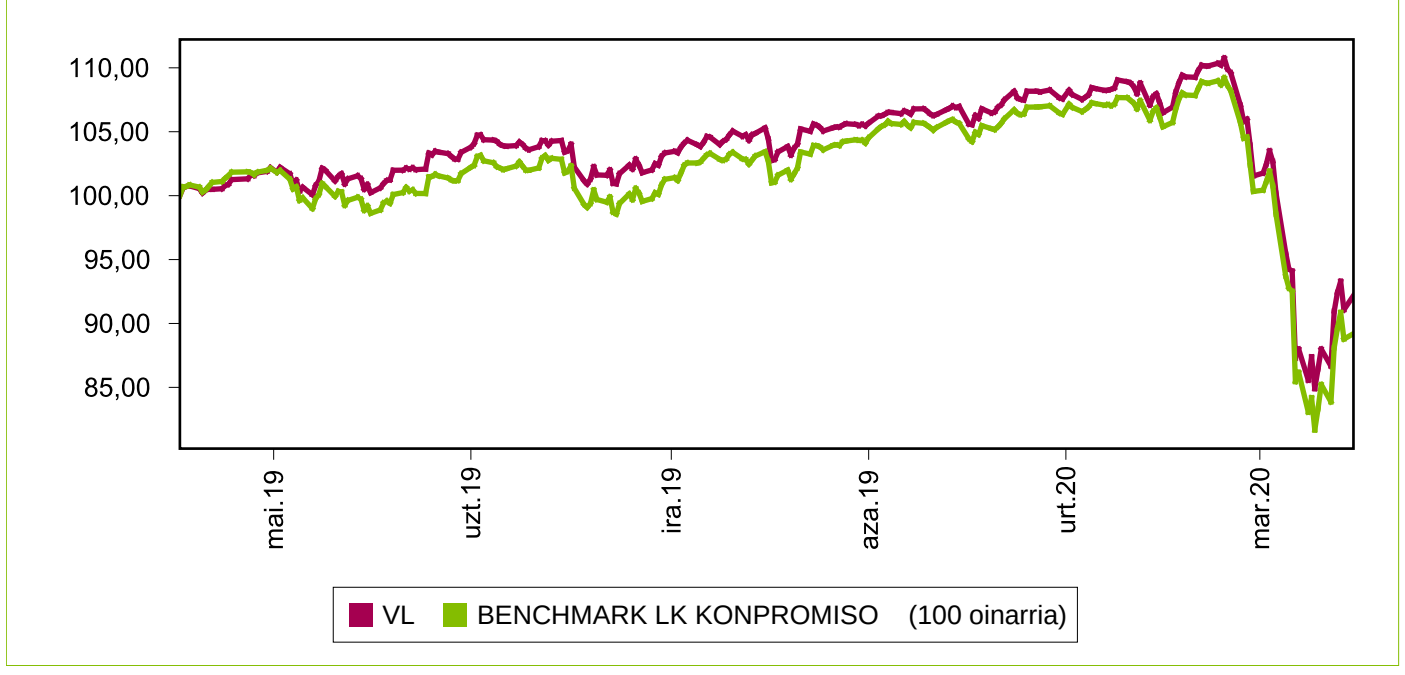

Grafikoa: Hiruhilekoen errentagarritasuna azken 3 urteetan

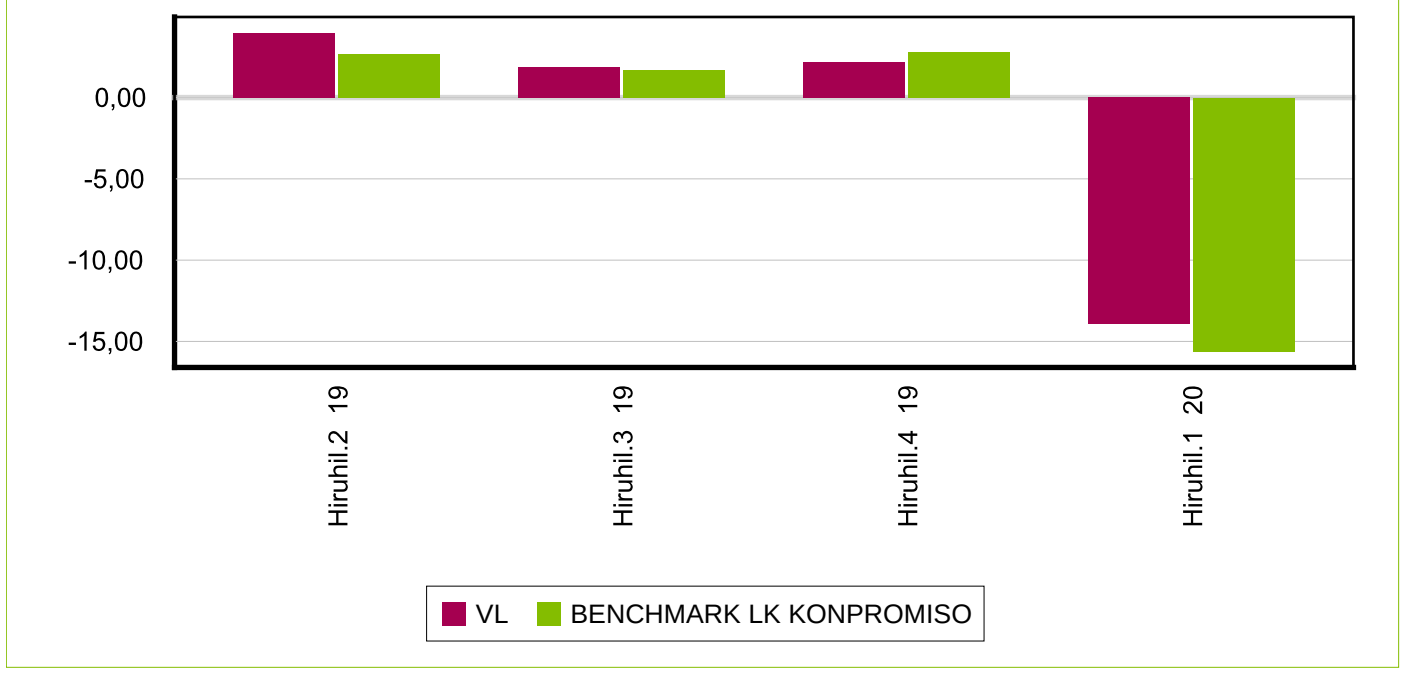

B) Konparazioa

Sozietate gestoreak gestionatutako fondoek erreferentzia-aldian izandako batez besteko errentagarritasuna ageri da ondoko koadroan. Fondoak inbertsio-bokazioaren arabera sailkatuta daude.

Inbertsio-bokazioa	Gestionatutako ondarea * (milaka euro)	Batez besteko partaide kopurua *	Batez besteko errentagarritasuna **
MONETARIOA			
EURO ERRENTA FINKOA	27.398	1.861	-0,46
NAZIOARTEKO ERRENTA FINKOA	470.473	14.636	-7,96
EURO ERRENTA FINKO MISTOA	366.231	8.881	-9,70
NAZIOARTEKO ERRENTA FINKO MISTO	45.709	3.501	-6,11
EURO ERRENTA ALDAKOR MISTOA	14.809	1.495	-14,69
NAZIOARTEKO ERRENTA ALDAKOR MI	526.920	11.299	-14,77
EURO ERRENTA ALDAKORRA	61.269	4.381	-23,32
NAZIOARTEKO ERRENTA ALDAKORRA	91.107	7.529	-17,17
ERREFERENTZIADUN GESTIOKO IKEA			
ERRENDIMENDU FINKOKO BERMATUA	559.540	22.440	-0,83
ERRENDIMENDU ALDAKORREKO BERM	341.760	16.790	-1,21
BERME PARTZIALEKOA			
ETEKIN OSOA			
GLOBALA	30.849	563	-18,72
FMM Corto Plazo Valor Liquidativo Variabl			
FMM Corto Plazo Valor Liquidativo Consta			
FMM Corto Plazo Valor Liquidativo Baja V			
FMM Estandar Valor Liquidativo Variable			
Renta Fija Euro Corto Plazo			
IIC Que Replica Un Indice			
IIC Con Objetivo Concreto De Rentabilidad			
Fondoak guztira	**2.536.065**	**93.376**	**-7,90**

* Batez bestekoak.
(1) Honako hauek hartzen ditu barne: indize bat erreproduzitzen duten IKEak, kotizatutako fondoak (ETF) eta bermatu gabeko errentagarritasun-helburu jakineko IKEak.
** Inbertsio-fondo bakoitzak aldian duen batez besteko ondarearen gaineko batez besteko errentagarritasun haztatua.

2.3. Ondarearen banaketa aldiaren itxieran

(Zenbatekoa mila eurokotan)

Ondarearen banaketa	Uneko aldiaren amaiera		Aurreko aldiaren amaiera	
	Zenbatekoa	Ondarearen gaineko %-a	Zenbatekoa	Ondarearen gaineko %-a
(+) FINANTZA INBERTSIOAK	7.869	80,09	10.262	108,50
Barne Zorroa	3.143	31,99	5.147	54,42
Kanpo Zorroa	4.732	48,16	5.121	54,14
Inbertsio-zorroaren interesak	-6	-0,06	-6	-0,06
Inbertsio berankorrak, zalantzazkoak edo auzipekoak				
(+) LIKIDEZIA (ALTXORTEGIA)	1.836	18,69	157	1,66
(+/-) GAINERAKOA	120	1,22	-961	-10,16
Ondarea guztira	**9.825**	**100,00%**	**9.458**	**100,00%**

Oharrak:
Aldia hiruhilekoa edo seihilekoa izan daiteke, dagokionaren arabera.
Finantza-inbertsioei buruzko informazioa burutzapenaren balio zenbatetsian ematen da.

2.4. Ondare-aldaketaren egoera

	Batez besteko ondarearen gaineko %-a			Aurreko aldiaren amaierarekiko aldaketa %-tan
	Uneko aldiko aldaketa	Aurreko uneko aldaketa	Urteko aldaketa metatua	
AURREKO ALDIAREN AMAIERAKO ONDAREA (milaka EUR)	**9.459**	**7.051**	**9.459**	
(+/-) Harpidetzak/Itzulketak (garbia)	19,09	27,55	19,09	-11,56
(-) Mozkin gordin banatuak				
(+/-) Etekin garbiak	-15,54	2,16	-15,54	-1.018,16
(+) Gestio-errendimenduak	-15,08	2,63	-15,08	-831,85
(+) Interesak	-0,01	-0,01	-0,01	72,70
(+) Dibidenduak	0,19	0,14	0,19	69,07
(+/-) Errenta finkoko emaitzak (gauzatuak edo ez)	-0,08	-0,09	-0,08	16,24
(+/-) Errenta aldakorreko emaitzak (gauzatuak edo ez)	-13,41	2,46	-13,41	-796,65
(+/-) Gordailuetako emaitzak (gauzatuak edo ez)				
(+/-) Deribatuetako emaitzak (gauzatuak edo ez)	-1,77	0,13	-1,77	-1.848,26
(+/-) IKE-etako emaitzak (gauzatuak edo ez)				
(+/-) Beste emaitza batzuk				-6.186,67
(+/-) Bestelako etekinak				
(-) Egotzitako gastuak	-0,46	-0,47	-0,46	25,27
(-) Kudeaketa komisioa	-0,40	-0,40	-0,40	26,04
(-) Gordailuzainaren Komisioa	-0,02	-0,03	-0,02	26,04
(-) Kanpo-zerbitzuengatiko gastuak	-0,01	-0,01	-0,01	2,40
(-) Gestio arrunteko beste gastu batzuk				
(-) Egotzitako beste gastu batzuk	-0,03	-0,03	-0,03	26,26
(+) Sarrerak				
(+) IKEaren aldeko deskontu-komisioak				
(+) Ostera-lagatako komisioak				
(+) Beste sarrera batzuk				
UNEKO ALDIAREN AMAIERAKO ONDAREA (milaka EUR)	**9.825**	**9.459**	**9.825**	

Oharra: Aldia hiruhilekoa edo seihilekoa izan daiteke, dagokionaren arabera.

3. Finantza-inbertsioak

3.1. Finantza-inbertsioak burutzapenaren balio zenbatetsian (milaka eurokotan) eta ondarearen gaineko ehunekotan, aldiaren amaieran.

Inbertsioaren eta jaulkitzailearen azalpena	Dibisa	Oraingo aldia		Aurreko aldia	
		Merkatu-balioa	%	Merkatu-balioa	%
BONO|D.ESTADO ESPAÑOL|1,60|2025-04-30	EUR	539	5,49	545	5,76
BONO|D.ESTADO ESPAÑOL|0,75|2021-07-30	EUR	875	8,91	878	9,28
Urtebetetik gora kotizatutako zor publikoa guztira		**1.414**	**14,40**	**1.423**	**15,04**
KOTIZATUTAKO ERRENTA FINKOA GUZTIRA		**1.414**	**14,40**	**1.423**	**15,04**
REPO|LABORAL KUTXA|-0,45|2020-04-01	EUR	1.280	13,03		
REPO|LABORAL KUTXA|2020-01-02	EUR			3.210	33,94
ALDI BATERAKO ESKURATURIKO AKTIBOAK GUZTIRA		**1.280**	**13,03**	**3.210**	**33,94**
ERRENTA FINKOA GUZTIRA		**2.694**	**27,43**	**4.633**	**48,98**
ACCIONES|BBVA	EUR	50	0,51	84	0,88
ACCIONES|TELEFONICA	EUR	62	0,63	81	0,86
ACCIONES|IBERDROLA	EUR	197	2,00	171	1,81
ACCIONES|AMADEUS IT HOLDING,	EUR	53	0,54	77	0,82
ACCIONES|INDITEX	EUR	88	0,89	101	1,07
KOTIZATUTAKO ERRENTA ALDAKORRA GUZTIRA		**450**	**4,57**	**514**	**5,44**
ERRENTA ALDAKORRA GUZTIRA		**450**	**4,57**	**514**	**5,44**
BARRUKO FINANTZA INBERTSIOAK GUZTIRA		**3.144**	**32,00**	**5.147**	**54,42**
ACCIONES|ADIDAS	EUR	164	1,67	199	2,10
ACCIONES|DEUTSCHE TELEKOM	EUR	157	1,59	168	1,77
ACCIONES|ORANGE	EUR	44	0,44	38	0,40
ACCIONES|VIVENDI	EUR	40	0,40	52	0,55
ACCIONES|ALLIANZ AG	EUR	210	2,14	255	2,70
ACCIONES|NOKIA (AB)	EUR	45	0,46	35	0,37
ACCIONES|SIEMENS	EUR	215	2,18	279	2,95
ACCIONES|AXA-UAP	EUR	120	1,22	164	1,73
ACCIONES|SAP AG	EUR	389	3,96	395	4,17
ACCIONES|DANONE	EUR	195	1,99	231	2,45
ACCIONES|BMW	EUR	47	0,48	55	0,58
ACCIONES|L´OREAL	EUR	127	1,29	119	1,26
ACCIONES|LVMH	EUR	293	2,98	311	3,28
ACCIONES|AIR LIQUIDE	EUR	109	1,11	103	1,09
ACCIONES|SANOFI	EUR	325	3,30	323	3,41
ACCIONES|SCHNEIDER	EUR	126	1,29	127	1,35
ACCIONES|MUENCHENER	EUR	80	0,82	99	1,04
ACCIONES|PHILIPS	EUR	168	1,71	186	1,97
ACCIONES|BANCA INTESA SPA	EUR	81	0,83	111	1,17
ACCIONES|ENEL SPA	EUR	159	1,62	154	1,63
ACCIONES|DEUT. POST	EUR	76	0,77	90	0,95
ACCIONES|ESSILOR INTL	EUR	77	0,78	92	0,98
ACCIONES|ENGIE	EUR	51	0,52	68	0,72
ACCIONES|VINCI SA	EUR	128	1,30	145	1,53
ACCIONES|BAYER	EUR	134	1,36	130	1,38
ACCIONES|ANHEUSER BUSCH INBEV	EUR	53	0,54	77	0,81
ACCIONES|ASML HOLDING NV	EUR	295	3,00	276	2,91
ACCIONES|CRH PLC	EUR	70	0,71	90	0,95
ACCIONES|FRESENIUS SE & CO KG	EUR	5	0,05	8	0,08
ACCIONES|KERING	EUR	115	1,17	118	1,25
ACCIONES|LINDE AG	EUR	349	3,55	348	3,68
ACCIONES|UNILEVER	EUR	206	2,09	204	2,16
ACCIONES|DEUTSCHE BOERSE AG	EUR	73	0,75	71	0,75
KOTIZATUTAKO ERRENTA ALDAKORRA GUZTIRA		**4.726**	**48,07**	**5.121**	**54,12**
ERRENTA ALDAKORRA GUZTIRA		**4.726**	**48,07**	**5.121**	**54,12**
KANPOKO FINANTZA INBERTSIOAK GUZTIRA		**4.726**	**48,07**	**5.121**	**54,12**
FINANTZA INBERTSIOAK GUZTIRA		**7.870**	**80,07**	**10.268**	**108,54**

Oharrak: Aldia hiruhilekoaren edo seihilekoaren amaiera izan daiteke, dagokionaren arabera.

3.2. Finantza-inbertsioen banaketa aldiaren itxieran: Ondare osoaren gaineko ehunekoa

Banaketa sektoreak

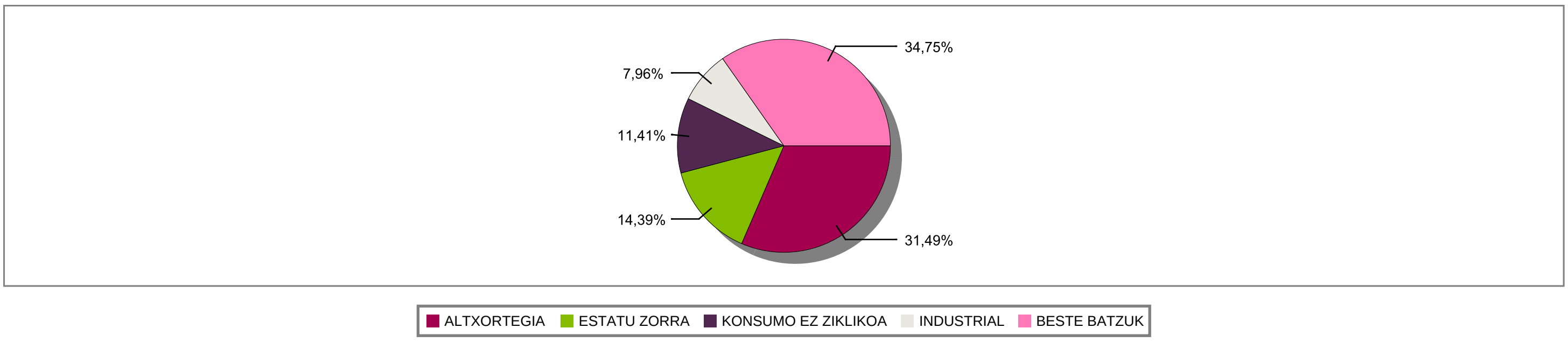

3.3. Deribatuetako eragiketak. Aldiaren amaieran irekitako posizioen laburpena (zenbatekoa mila eurokotan)

azpikoa	Instrumentua	Zenbateko nominal konprometitua	Inbertsioaren helburua
DJ EURO STOXX 50	C/ Fut. FU. EUROSTOXX 50 JUN20	632	Inbertsioa
Errenta aldakorreko azpikoa guztira		**632**	
OBLIGAZIOAK GUZTIRA		**632**	

4. Gertaera garrantzitsuak

	Bai	Ez
a. Harpidetza/errenboltsoak aldi baterako etetea		X
b. Harpidetza/errenboltsoak berriz abiatzea		X
c. Ondare-errenboltso esanguratsua		X
d. Ondarearen % 5etik gorako zorpetzea		X
e. Sozietate gestorea ordeztea		X
f. Erakunde gordailuzaina ordeztea		X
g. Sozietate-gestorearen kontrola aldatzea		X
h. Informazio-liburuxkaren funtsezko elementuak aldatzea		X
i. Fusio-prozesua baimentzea		X
j. Beste gertaera garrantzitsu batzuk		X

5. Gertaera garrantzitsuak azaltzeko eranskina

Ez aplikagarria.

6. Lotutako eragiketak eta beste informazio batzuk

	Bai	Ez
a. Fondoaren ondareko partaide esanguratsuak (% 20tik gorako ehunekoa)		X
b. Garrantzi txikiko aldaketak Araudian		X
c. Gestorea eta gordailuzaina talde berekoak dira (Balore Merkatuari buruzko Legearen 4. artikuluaren arabera)	X	
d. Baloreak erosi edo saltzeko eragiketak egin dira eta gordailuzaina saltzailea edo eroslea izan da, hurrenez hurren	X	
e. Gestorearen edo gordailuzainaren taldeko erakunderen batek jalki edo abalatutako baloreak edo finantza-tresnak erosi dira, edo erakunde hori merkaturatzailea, aseguratzailea, zuzendaria edo aholkularia izan da, edo lotutako		X
f. Baloreak edo finantza-tresnak erosi dira, eta horien kontrapartida gestorearen edo gordailuzainaren taldeko erakunde bat izan da, gestore berak gestionatutako IKE bat edo taldeko beste gestore bat		X
g. Gestorearen taldeko erakundeek sarrerak jaso dituzte eta horien jatorria IKEak ordaindutako komisioak edo gastuak dira		X
h. Lotutako beste informazio edo eragiketa batzuk		X

7. Lotutako operazioen gaineko eranskin esplikatiboa eta ohartarazpenak

Hiruhilekoan zehar berrerosteko hitzarmena duten eragiketak gauzatu dira entitate gordailuzainarekin, 79,5 milioi eurokoak erosketa-kontzeptuan (batez besteko ondarearen % 768,8), eta 81,4 milioi eurokoak salmenta-kontzeptuan (ondarearen % 787,45).

8. CNMVk agindutako informazio eta ohartarazpenak

Ez aplikagarria.

9. Aldizkako txostena azaltzeko eranskina

1. MERKATUEN EGOERA ETA FONDOAREN BILAKAERA

a) Gestoreak merkatuen egoerari buruz duen ikuspegia

Hasiera batean oso toki zehatz batean (Txinaren erdi-ekialdean) kokatu zen osasun-krisia mundu osoko pandemia bilakatu da, eta, urteko lehen hiruhilekoko finantza-aktiboen bilakaeran eragiteaz gain, munduan harremanak izateko modua ere baldintzatu du. Koronabirusaren ondoriozko COVID-19 gaixotasuna hain azkar zabaldu da planetan, ezen gobernu ugarik milioika pertsona konfinatzea agindu dute martxoan, dekretuz. Ondorioz, inoiz ikusi den geldialdirik handiena gertatu da munduko ondasunen eta zerbitzuen ekoizpen-katean, eta urterako aurreikusita zeuden hazkunde ekonomikoak sekula ezagutu ez diren kopuruetara erori dira, nahiz eta 2019aren itxierako datuetatik nolabaiteko egonkortasuna iragartzen zuten. Horrela, bada, munduko 2020rako BPGd-aren bilakaera-aurreikuspenak hiruhilekoaren hasieran % 3 inguru haztetik % 1etik behera amildu dira hilabete eskasean; hau da, askoz okerragoak izan dira 2009an burbuila finantzarioak eztanda egin ostean jasotako kopuruak baino. Martxoko sentimenduaren datuetan erregistratu da, dagoeneko, urtearen bigarren hiruhilekoan ikusiko dugun jardueraren beherakada. Mundu osoko gobernuak eta diru-agintariak aurrekaririk gabeko neurriak ari dira hartzen, COVID-19aren eraginei aurre egiteko gizarte- eta ekonomia-arloetan. Estatu Batuetako Erreserba Federalak, adibidez, interbentzio-tasa % 1,75etik % 1,25era jaitsi du, martxoan. Europako Banku Zentralak (EBZk), bere aldetik, 750.000 milioiko aktiboak erosteko programa abiarazi du, gobernuei beren sustapen-planak tasa txikietan finantzatzea bermatzeko.

Banku zentralen esku-hartzeen ondorioz, aktibo monetarioen tasak baldintzatuta daude: eurogunean oso maila txikietan eutsi zaie eta Estatu Batuetan oinarrizko 125 puntutik gora murriztu dira. Egoera horren eraginez, interes-tasek minimoetan jarraituko dute munduan, eta eurogunean bereziki.

Eurotako gobernu-zorra oso txikia izan da hiruhilekoan, nahiz eta hegakortasuna muturrera iritsi den. Europan, Italian sumatu genituen COVID-19aren lehen zantzuak. Gobernuak gastu publikoa handitu behar izan zuen, gaitzaren eraginei eusteko. Defizita eta zor-maila handitzea ekarri zuen horrek, eta, ondorioz, 2 urterako tasak % 3 ingurunum iritsi zaizkio. EBZren erantzuna azkarra izan zen: estatu kideen finantzaketa bermatu zuelarik, % 1,50 ingurura itzuli zuen Italiako zor-tasa. Bestalde, Espainiako zorrean ere eragin nabarmena izan du COVID-19ak: 2 urterako tasa %0,10era iritsi da -%0,50etik. 10 urterako bonuek % 1,30etik gorako kotizazioa lortu zuten, hiruhilekoaren hasieran baino oinarrizko 100 puntu handiagoa.

Burtsek izan dituzte penalizaziorik handienak: indizerik gehienetan % 20tik gorako lagapenak izan dira. Horren ondorioz aurreikusten da jarduerak eta irabaziak erori egingo direla datozen hiruhilekoetan.

b) Inbertsioari buruz hartutako erabaki orokorrak

Euroguneko kapitalizazio handiko akzioetan inbertitu du fondoak ondarearen % 55 inguru, kudeaketa gizartearekiko arduratsuaren ikuspegiarekin. Horregatik, baztertu egin dira zenbait sektore (meatzaritza eta berotegi-efektuko erregaien erauzketa, besteak beste) eta gainhaztatu egin dira gobernamenduan eta gizarte-erantzukizunean politikarik onenak dituzten baloreak. Errenta finkoko zorroa Altxorraren bonuetan inbertitu da.

c) Erreferentzia-indizea

Epealdian, fondoaren errentagarritasuna txikiagoa izan da Espainiako urtebeterako Altxorraren letrarena baino. Era berean, fondoaren benchmarkarena baino txikiagoa izan da; -% 0,072 txikiagoa, hain zuzen.

d) Inbertsio Kolektiboko Erakundearen (IKEaren) ondarearen, partaideen, errentagarritasunaren eta gastuen bilakaera

Aldi honetan, +163 partaideko aldakuntza izan du fondoak, eta -% 13,904ko errentagarritasun garbia. Horrenbestez, epealdia ixtean, 366 mila euroko aldakuntza izan da ondarean, eta, beraz, 9.825 mila eurokoa da orain. Eurostoxx 50eko gerokoetako posizionamendua izan da errentagarritasun-eragile nagusia. Fondoak egindako gastuek % 0,43ko eragina izan dute berorren errentagarritasunean.

e) Fondoaren errendimendua gestorearen gainerako fondoekin alderatuta

Gestorearen batez bestekoa (-% 6,582koa) baino errentagarritasun txikiagoa eman du fondoak.

2. INBERTSIOEI BURUZKO INFORMAZIOA

a) Epealdian egindako inbertsioak

Eurostoxx 50aren gerokoak daude epealdiko erosketa nagusien artean.

b) Baloreak mailegatzeko eragiketak
N/A.

c) Deribatuetako eragiketak eta aktiboen aldi baterako eskurapena

Tresna deribatuekin egindako eragiketek doikuntza izan dute helburu, unean uneko inbertsio-tarteak fondoaren inbertsio-politikan zehaztutako mugen barruan egon daitezen. 7. eranskinean adierazi denez, aktiboen aldi baterako eskurapenak egin dira. Batez besteko palanka-efektua % 5,323koa izan da.

d) Inbertsioei buruzko bestelako informazioa

Likideziak % 0ko ordainketa jaso du kontu korrontean, eta merkatu-tasakoa egun 1erako repoan.

3. ERRENTAGARRITASUN-HELBURU ZEHATZAREN BILAKAERA
N/A.

4. FONDOAK BEREGANATUTAKO ARRISKUA

Fondoak % 26,82ko arriskua bereganatu du. Hori neurtzeko, epealdiko eguneko likidazio-balioaren hegakortasun urtekotua hartu da kontuan. Urtebeterako Altxorraren letrek % 0,451ko hegakortasuna izan dute epe berean, eta Ibex35ak % 49,790ekoa. Fondoaren azken 5 urteetako hileko VaRa % 5,49koa izan da.

5. ESKUBIDE POLITIKOAK ERABILTZEA

IKE-en zorroetan dauden baloreei lotutako eskubide politiko eta ekonomikoak erabiltzen direnean, gestionatutako IKE-etako bazkideen eta partaideen interesa soilik hartuko da aintzat. Sozietate Gestorearen Administrazio Kontseiluak erabaki duenez, beti erabili ahal izango da Akziodunen Batzar Nagusietara joateko eta botoa emateko eskubidea, baldintza hauetako edozein betetzen bada:
i) Sozietate Gestoreak gestionatzen dituen IKE-ek sozietate jaulkitzailean guztira duten partaidetza 12 hilabetetik gorakoa bada eta partaidetza hori sozietate jaulkitzailearen % 1ekoa bada, gutxienez.
ii) Bertaratzeko eskubidea erabiltzeagatik prima bat ordaindu behar izatea.

6. INFORMAZIOA ETA CNMV-REN OHARTARAZPENAK
N/A.

7. ELKARTASUN-FONDOAREN ERAKUNDE ONURADUNAK ETA EMAN ZAIEN ZENBATEKOA

2020ko lehen hiruhilekoan, 2019ko ekitaldiari dagozkion 44.154,77 euro eman zaizkie Medicus Mundi, Mundukide eta Caritas erakundeei.

8. ANALISI-ZERBITZUAREN ONDORIOZKO KOSTUAK

Fondoak ez du gasturik izan inbertsioen gaineko finantza-analisirako zerbitzuaren ondorioz. Gestoreak prozedura zehatzak ditu bitartekariak aukeratzerakoan exekuziorik onenaren printzipioa betetzeko, eta haien bidez burutu dira IKEaren eragiketak.

9. ASMO JAKIN BATERAKO KONPARTIMENTUAK
N/A.

10. MERKATUAREN AURREIKUSPENAK ETA FONDOAN ESPERO DEN JARDUKETA

Banku zentralen esku-hartzeak zorrari erantzun beharko lioke. Horrek interes-tasa minimoen agertokira garamatza eta oztopatu egiten du epe laburrerako bonuen merkatuan irabaziak lortzea, hala dolarretan nola (batez ere) eurotan.

Errenta aldakorreko merkatuan dagoen hegakortasun handia dela eta, posizio neutralari eutsiko diogu. Oraindik ikusteko dago hurrengo hiruhilekoetan enpresa-irabazietan eraginik sumatuko den; baina, estimazioen arabera, galera handiak izango dira. Dena den, indizerik gehienetan % 30etik gorakoak dira maximoetatiko zuzenketak, eta gainbalioaren zati bat zuzendu da. Txertorik gabe, inork ez daki munduan COVID-19a kontrolatzerik dagoen, eta horren menpe egongo da, hein handian, burtsen portaera.

Zalantzak gorabehera, gure ustez, datozen hiruhilekoetan positiboa izango da fondoaren errentagarritasuna.

10. Ordainsari politikari buruzko informazioa

Inbertsio Kolektiboko Erakundearen urteko txostenean jasoko da ordainsari-politikei buruko informazioa, Inbertsio Kolektiboko Erakundeen 2003ko azaroaren 4ko 35/2003 Legearen 46 bis artikuluan finkatutakoaren arabera.

11. Balore finantzarioen eragiketen inguruko informazioa, bermeen berrerabilpena eta itzulera osoaren trukeak (2015/2365 EBko araudia)

Baloreak finantzatzeko eragiketak egin dira LABORAL Kutxarekin, 7. eranskinean azaltzen denez. Ez da egin bermeak berrerabiltzeko eragiketarik edo guztizko errendimenduko swapik.